



MASTÈRE SPÉCIALISÉ EN RÉGULATION DE L'ÉCONOMIE NUMÉRIQUE

MS REGNUM / BADGES REGTEL – REGFEP

Guide de candidature

ETAPE 1 – Pré-inscription

<https://admissions.telecom-paristech.fr/MS/pre-inscription.php>

Bienvenue sur le formulaire de pré-inscription aux Mastères Spécialisés® de Télécom Paris.

Merci de compléter les champs ci-dessous. Please complete the sections below with the relevant information.

Vous recevrez un email contenant votre login et mot de passe : You will receive an e-mail automatically, containing your login and password.

Civilité/Title

Civilité

Nom/Name

Prénom/First name

Date de naissance/Birthdate

JJ/MM/AAAA

E-mail

Téléphone/Phone

A quels Mastère(s) Spécialisé(s)® souhaitez-vous vous inscrire ? (Vous pouvez en sélectionner 2)

What Post-Master Degree do you want to apply for? (You can select 2)

☐ ADE : Architecte Digital d'Entreprise (ex ATOMS)

☐ ARC : Architecte Réseaux et Cybersécurité (ex ARS)

☐ BADGE REGFEP : Régulation de la finance électronique et des postes

☐ BADGE REGTEL : Régulation des télécommunications

☐ BGD : Big Data: analyse et gestion des données massives

☐ CARC : Conception et Architecture de Réseaux

☐ CCPD : Concepteur de Projet Digital spécialisé UX Design

☐ CYBER2 : Cybersécurité, Cyberdéfense (ex SSIR)

☐ IA : Intelligence Artificielle

☐ MSI : Manager des systèmes d'information

☐ REGNUM : Régulation Numérique

☐ SE : Systèmes Embarqués

☐ SMOB : Smart Mobilité

- Remplissez le formulaire de pré-inscription
- Cochez la ou les formations qui vous intéressent (deux au maximum)
- Vous recevrez alors un numéro de dossier et un mot de passe par e-mail



MASTÈRE SPÉCIALISÉ EN RÉGULATION DE L'ÉCONOMIE NUMÉRIQUE

MS REGNUM / BADGES REGTEL – REGFEP

Guide de candidature

ETAPE 2 – Accès à l'espace candidat

<https://admissions.telecom-paristech.fr/MS/espacecandidat.php>



Mastères Spécialisés®

Espace candidat

N° de dossier :

Mot de passe :

Si vous avez **perdu votre mot de passe**

N° de dossier :

*Si votre N° de dossier est correct, nous vous renverrons
les informations relatives à votre compte
sur l'adresse électronique que vous nous avez
indiquée lors de votre inscription*

- Pour accéder à l'espace candidat, entrez votre numéro de dossier ainsi que votre mot de passe, ces deux informations reçues par *e-mail*



MASTÈRE SPÉCIALISÉ EN RÉGULATION DE L'ÉCONOMIE NUMÉRIQUE

MS REGNUM / BADGES REGTEL – REGFEP

Guide de candidature

ETAPE 3 – Espace candidat, accueil



Se déconnecter

Mastères Spécialisés® - Espace candidat

Identité > Statut > Dossier > Suivi de la candidature

Etapas et suivi de la candidature

Les étapes de candidature en Mastères Spécialisés® ci-dessous sont identifiées par un "pictogramme vert" si l'étape est déjà réalisée ou bien par un "pictogramme rouge" si l'étape est à venir.



1- Candidature en ligne effectuée

Merci d'avoir déposé votre candidature aux Mastères Spécialisés® de Télécom ParisTech. Celle-ci ne sera définitive qu'une fois que l'intégralité des documents de votre dossier aura été téléchargé et les frais de dossier réglés.



2- Chargement en ligne des documents complémentaires par le candidat avant prochain jury à venir.



3- Validation et étude de votre dossier de candidature

A la réception des documents, le Service admissions des Mastères Spécialisés® vérifiera et étudiera votre dossier. Vous pourrez connaître l'état d'avancement de votre dossier à partir de l'« espace candidat ». Les candidats dont les dossiers sont retenus à cette étape de la procédure d'admission seront éventuellement convoqués à un entretien, afin d'approfondir certains éléments de leur dossier. Le responsable du Mastère Spécialisé® se réserve le droit de réorienter un dossier de candidature vers un autre Mastère Spécialisé® dont le contenu serait en meilleure adéquation avec le profil du candidat.



4- Entretien de sélection

Les candidats préselectionnés pour passer un entretien de sélection en seront informés par le responsable pédagogique ou l'assistante du programme Mastère Spécialisé®. Si l'entretien il y a, celui-ci se fera soit en présentiel, soit par téléphone ou skype (pour les candidats à l'étranger).



5- Admission et acceptation par le candidat de la décision du Jury

Une fois le Jury d'admission passé, les résultats seront disponibles sur « l'espace candidat », après validation de la

- Vous arrivez alors sur la page suivante.
- Cliquez sur « Identité » pour poursuivre le processus de candidature



MASTÈRE SPÉCIALISÉ EN RÉGULATION DE L'ÉCONOMIE NUMÉRIQUE

MS REGNUM / BADGES REGTEL – REGFEP

Guide de candidature

ETAPE 4 – Espace candidat, « Identité »



Se déconnecter

Mastères Spécialisés® - Espace candidat

[Identité](#) > [Statut](#) > [Dossier](#) > [Suivi de la candidature](#)

Le dossier de candidature à l'admission Mastères Spécialisés® se compose de 4 écrans que vous devez compléter avec attention.

Pour que les informations saisies et/ou les modifications apportées soient prises en compte, veuillez à **valider** en bas de chaque page.

données personnelles.

Les champs marqués d'une * sont des champs de saisie obligatoire.

Identité

Civilité *	Nom *	Nom d'usage	1er Prénom *	2ème Prénom
<input type="text" value="Civilité"/>	<input type="text"/>	<input type="text"/>	<input type="text"/>	<input type="text"/>
Date de naissance *	Ville de naissance *	Pays de naissance *	Nationalité *	Double nationalité
<input type="text" value="JJ/MM/AAAA"/>	<input type="text"/>	<input type="text" value="Autre"/>	<input type="text" value="Autre"/>	<input type="text" value="Double nationalité"/>
Numéro INE <input type="text" value=""/>				

Uniquement valable pour les candidats ayant passé un baccalauréat français.

- Les informations avec des * sont à fournir obligatoirement
- Si la date de naissance n'est suffisamment précise, indiquez le 01/01/année de naissance
- La ville de naissance peut être un village ou un lieu-dit
- Le nom à indiquer est celui sur le passeport.



MASTÈRE SPÉCIALISÉ EN RÉGULATION DE L'ÉCONOMIE NUMÉRIQUE

MS REGNUM / BADGES REGTEL – REGFEP

Guide de candidature

ETAPE 4 – Espace candidat, « Identité »

Coordonnées actuelles

N° dans la voie et Voie *

Complément d'adresse

Code postal Ville *

Etat

Pays *

Numéro de téléphone *

Mobile ou fixe en précisant le code pays

Autre numéro de téléphone

Adresse électronique *

☐ J'autorise l'IMT (Institut Mines-Télécom) à m'envoyer des informations sur ses formations professionnelles.

Coordonnées permanentes

N° dans la voie et Voie

Complément d'adresse

Code postal Ville

Etat

Pays

Numéro de téléphone

Comment avez-vous connu la formation Mastère Spécialisé®?

Contact

mastere@telecom-paristech.fr

Valider

- Les coordonnées actuelles peuvent être les coordonnées professionnelles
- Cliquez sur « Valider » pour confirmer l'enregistrement des informations renseignées



MASTÈRE SPÉCIALISÉ EN RÉGULATION DE L'ÉCONOMIE NUMÉRIQUE

MS REGNUM / BADGES REGTEL – REGFEP

Guide de candidature

ETAPE 4 – Espace candidat, « Identité »



[Se déconnecter](#)

Mastères Spécialisés® - Espace candidat

[Identité](#) [Statut](#) [Dossier](#) [Suivi de la candidature](#)

Le dossier de candidature à l'admission Mastères Spécialisés® se compose de 4 écrans que vous devez compléter avec attention.

Pour que les informations saisies et/ou les modifications apportées soient prises en compte, veuillez à **valider** en bas de chaque page.

données personnelles.

Les champs marqués d'une * sont des champs de saisie obligatoire.

Identité

Civilité *	Nom *	Nom d'usage	1er Prénom *	2ème Prénom
<input type="text"/>	<input type="text"/>	<input type="text"/>	<input type="text"/>	<input type="text"/>
Date de naissance *	Ville de naissance *	Pays de naissance *	Nationalité *	Double nationalité
<input type="text"/>	<input type="text"/>	<input type="text"/>	<input type="text"/>	<input type="text"/>
Numéro INE <input type="text"/>				

Uniquement valable pour les candidats ayant passé un baccalauréat français.

- Cliquez sur « Statut » pour passer à l'étape suivante




MASTÈRE SPÉCIALISÉ EN RÉGULATION DE L'ÉCONOMIE NUMÉRIQUE

MS REGNUM / BADGES REGTEL – REGFEP

Guide de candidature

ETAPE 5 – Espace candidat, « Statut »

Se déconnecter

Mastères Spécialisés® - Espace candidat

Identité > **Statut** > Dossier > Suivi de la candidature

Pour que les informations saisies et/ou les modifications apportées soient prises en compte, veillez à **valider** en bas de chaque page.
Les champs marqués d'une * sont des champs de saisie obligatoire.

Choix du Mastère Spécialisé®

Sélectionnez le (ou les) Mastère(s) Spécialisé(s)® auquel vous postulez.
Les particularités des MS RegNum, et badges RegTel, RegFep, RegInt font que ces formations sont **uniquement réservées à des étudiants ayant été préalablement acceptés par M. David BOUNIE**, et ils ne peuvent être choisis en 2ème choix par les candidats d'autres MS.

Premier choix *

Second choix

- Vous devez faire au moins un choix de formation.
- Vous pouvez également ajouter une seconde option.
- Par exemple :
 - Premier choix : « REGNUM : Régulation numérique »
 - Second choix : « BADGE REGTEL : Régulation des télécommunications »



MASTÈRE SPÉCIALISÉ EN RÉGULATION DE L'ÉCONOMIE NUMÉRIQUE

MS REGNUM / BADGES REGTEL – REGFEP

Guide de candidature

ETAPE 5 – Espace candidat, « Statut »

Diplôme le plus élevé

Année *

Année ▼

Diplôme suivi ou obtenu *

(ex : Ingénieur, Master M2, DESS...)

Niveau *

Autre ▼

Spécialité *

(ex : Informatique, Electronique...)

Mention *

Mention ▼

Universités et Ecoles *

Pays ▼ Autre ▼

(si autre, précisez dans le champ "commentaires / observations")

Expérience professionnelle

Nombre d'années *

Nombre d'années ▼

- Indiquez votre diplôme le plus élevé obtenu
- Si l'université ou l'école d'obtention n'est dans la liste, merci de l'indiquer dans le champ « Commentaires / observation »
- Indiquez également votre expérience professionnelle



MASTÈRE SPÉCIALISÉ EN RÉGULATION DE L'ÉCONOMIE NUMÉRIQUE

MS REGNUM / BADGES REGTEL – REGFEP

Guide de candidature

ETAPE 5 – Espace candidat, « Statut »

Situation actuelle et mode de financement

Précisez votre situation actuelle et le mode de financement envisagé pour couvrir les frais de scolarité.

Situation *

Si Autre, préciser :

Financement*

Si Autre, préciser :

Commentaires / observations

Contact

mastere@telecom-paristech.fr

- Indiquez votre situation actuelle ainsi que votre source de financement pour la formation.
- Cliquez sur « Valider » pour confirmer l'enregistrement des informations renseignées




MASTÈRE SPÉCIALISÉ EN RÉGULATION DE L'ÉCONOMIE NUMÉRIQUE

MS REGNUM / BADGES REGTEL – REGFEP

Guide de candidature

ETAPE 5 – Espace candidat, « Statut »

Se déconnecter

Mastères Spécialisés® - Espace candidat

Identité > **Statut** > **Dossier** > Suivi de la candidature

Pour que les informations saisies et/ou les modifications apportées soient prises en compte, veuillez à **valider** en bas de chaque page.
Les champs marqués d'une * sont des champs de saisie obligatoire.

Choix du Mastère Spécialisé®

Sélectionnez le (ou les) Mastère(s) Spécialisé(s)® auquel vous postulez.
Les particularités des MS RegNum, et badges RegTel, RegFep, RegInt font que ces formations sont **uniquement réservées à des étudiants ayant été préalablement acceptés par M. David BOUNIE**, et ils ne peuvent être choisis en 2ème choix par les candidats d'autres MS.

Premier choix *

Second choix

- Cliquez sur « Dossier » pour passer à l'étape suivante



MASTÈRE SPÉCIALISÉ EN RÉGULATION DE L'ÉCONOMIE NUMÉRIQUE

MS REGNUM / BADGES REGTEL – REGFEP

Guide de candidature

ETAPE 6 – Espace candidat, « Dossier »



Une école de l'INSTITUT

Se déconnecter

Mastères Spécialisés® - Espace candidat

Identité > Statut > **Dossier** > Suivi de la candidature

Constituez votre dossier

Vous postulez à l'admission en Mastère Spécialisé®.

1. Téléchargez les documents ci-dessous

Récapitulatif de votre candidature, daté et signé, 

Questionnaire de motivation 

Attestation de conformité à l'original des photocopies jointes 

- Téléchargez le récapitulatif de candidature



MASTÈRE SPÉCIALISÉ EN RÉGULATION DE L'ÉCONOMIE NUMÉRIQUE

MS REGNUM / BADGES REGTEL – REGFEP

Guide de candidature

ETAPE 6 – Récapitulatif de candidature



Récapitulatif de candidature en Mastère Spécialisé®

Mastère Spécialisé®

N° Dossier :

Choix 1 :

Choix 2 :

M.

Né(e) le à -

Nationalité :

Adresse :

Adresse 2 :

Tél :

Adresse Mél :

Mode de financement :

- Ce document récapitule les informations fournies lors de la candidature.



MASTÈRE SPÉCIALISÉ EN RÉGULATION DE L'ÉCONOMIE NUMÉRIQUE

MS REGNUM / BADGES REGTEL – REGFEP

Guide de candidature

ETAPE 6 – Récapitulatif de candidature

Documents complémentaires

- <> Récapitulatif de votre candidature, daté et signé,
- <> Questionnaire de motivation
- <> Lettre(s) de recommandation(s) (1 ou 2) pour tous les étudiants en continuation ou en reprise d'étude
- <> Attestation de conformité à l'original des photocopies jointes
- <> Un C.V détaillé
- <> Une photo d'identité récente (format JPEG, 322x413 pixels)
- <> Une photocopie de tous les diplômes et titres évoqués à l'appui de la demande avec relevé des notes, mentions et classements obtenus,
- <> Une copie de votre pièce d'identité ou un extrait d'acte de naissance,
- <> Une photocopie de votre carte d'étudiant de l'année en cours (le cas échéant),
- <> Un chèque de 150 euros pour les frais de dossier à l'ordre du Régisseur des Recettes de Télécom ParisTech (obligatoire et non remboursé) sauf pour MS Regnum et badges Regtel, Regfep, RegInt.
- <> Pour les mastères MSIR/Management des Systèmes d'Information à l'Ere Numérique et MPT/Management de Projets Technologiques, envoyez les résultats de vos tests au TOEIC ou TOEFL.

Pour les étudiants étrangers

- <> Traduction en français de tout diplôme non rédigé en français.
- <> Une attestation de bonne connaissance du français (pour les candidats étrangers non francophones).

Fait à :

Date :

Signature

- Ce document indique également les pièces à fournir.
- Ce document doit être daté et signé.
- Comme indiqué, les frais de dossier de 150 euros **ne concernent pas** le RegNum ni les badges



MASTÈRE SPÉCIALISÉ EN RÉGULATION DE L'ÉCONOMIE NUMÉRIQUE

MS REGNUM / BADGES REGTEL – REGFEP

Guide de candidature

ETAPE 6 – Espace candidat, « Dossier »

 [Se déconnecter](#)

Mastères Spécialisés® - Espace candidat

Identité > Statut > **Dossier** > Suivi de la candidature

Constituez votre dossier

Vous postulez à l'admission en Mastère Spécialisé®.

1. Téléchargez les documents ci-dessous

- ~~Récapitulatif de votre candidature, daté et signé~~
- Questionnaire de motivation**
- Attestation de conformité à l'original des photocopies jointes

- Téléchargez le questionnaire de motivation
- Remplissez ce questionnaire, qui fait office de lettre de motivation




MASTÈRE SPÉCIALISÉ EN RÉGULATION DE L'ÉCONOMIE NUMÉRIQUE

MS REGNUM / BADGES REGTEL – REGFEP

Guide de candidature

ETAPE 6 – Espace candidat, « Dossier »



Une école de l'IMT

Se déconnecter




Mastères Spécialisés® - Espace candidat

Identité > Statut > **Dossier** > Suivi de la candidature

Constituez votre dossier

Vous postulez à l'admission en Mastère Spécialisé®.

1. Téléchargez les documents ci-dessous

- Récapitulatif de votre candidature, daté et signé, 
- Questionnaire de motivation 
- Attestation de conformité à l'original des photocopies jointes 

- Téléchargez et signez l'attestation de conformité.



MASTÈRE SPÉCIALISÉ EN RÉGULATION DE L'ÉCONOMIE NUMÉRIQUE

MS REGNUM / BADGES REGTEL – REGFEP

Guide de candidature

ETAPE 7 – Pièces à fournir

- **La liste des pièces à fournir est la suivante :**
 - **Récapitulatif de candidature signé**
 - **Questionnaire de motivation rempli**
 - **CV détaillé**
 - **Photo d'identité récente**
 - **Photocopie des diplômes**
 - **Copie d'une pièce d'identité (carte d'identité, passeport, etc.)**



MASTÈRE SPÉCIALISÉ EN RÉGULATION DE L'ÉCONOMIE NUMÉRIQUE

MS REGNUM / BADGES REGTEL – REGFEP

Guide de candidature

ETAPE 7 – Pièces à fournir



Se déconnecter

Mastères Spécialisés® - Espace candidat

Identité > Statut > **Dossier** > Suivi de la candidature

Constituez votre dossier

Vous postulez à l'admission en Mastère Spécialisé®.

1. Téléchargez les documents ci-dessous

Récapitulatif de votre candidature, daté et signé,

Questionnaire de motivation

Attestation de conformité à l'original des photocopies jointes

2. Imprimez-les, complétez et signez

3. Scannez et procédez au chargement électronique des documents à l'aide du tableau ci-dessous.

4. Scannez vos documents complémentaires et procédez à leur chargement électronique.

Chargez ici l'ensemble de vos documents en vous servant de la liste déroulante face au bouton parcourir. Cette liste classée par ordre alphabétique vous permet d'identifier vos documents.

Type	Date	Nom du fichier
Attestation de conformité à l'original des photocopies jointes ▼		
	Choisir un fichier	Aucun fichier choisi
		Déposer un document

Attention, tous les documents doivent être au format JPG, PNG, PDF, TXT, RTF ou Word et peser moins de 1Mo.

- Mettez les pièces en ligne pour compléter la candidature